








CONNEXION

Avant de pouvoir accéder à l'interface de [gestion utilisateur](#) ou [administrateur](#) via le [portail](#), vous devez vous authentifier. Pour cela, rendez-vous sur https://www._votre_domaine afin d'indiquer votre nom de connexion et mot de passe utilisateur, ceux définis dans le formulaire d'inscription. Cette page permet également d'accéder aux formulaires d'[adhésion](#) et d'[inscription](#). Depuis la page d'**authentification**, il est possible de :

-  se connecter
-  prendre une [adhésion](#)
-  prendre une [inscription](#)
-  accéder aux [informations](#) de l'instance
-  accéder au formulaire de [réinitialisation de mot de passe](#)



Ne vous trompez pas plus de trois fois (réglage par défaut modifiable dans [fail2ban](#)) avec vos identifiants pour vous connecter au risque de vous faire bannir par le serveur !



From:

<https://wiki.kerhost.fr/> - **KERHOST**

Permanent link:

<https://wiki.kerhost.fr/doku.php?id=kerhost:connexion>

Last update: **2022/03/18 10:18**

